



INFORMACJA
o stanie realizacji
zadań oświatowych
w Gminie Miejskiej
Ciechocinek
za rok szkolny
2010/2011



Wstęp	3
I. Metryczka	4
II. Baza lokalowa placówek oświatowych.....	4
III. Kadra i doskonalenie zawodowe.....	6
1. Nauczyciele według stopnia awansu zawodowego	6
2. Doskonalenie i awans zawodowy nauczycieli.....	7
3. Pracownicy niepedagogiczni	8
IV. Stan organizacji placówek oświatowych prowadzonych przez Gminę Miejską Ciekocinek.....	9
1. Przedszkola.....	9
2. Szkoła Podstawowa, Gimnazjum.....	10
V. Kształcenie i wyrównywanie szans edukacyjnych.....	11
1. Zajęcia pozalekcyjne dla uczniów	11
2. Zajęcia specjalistyczne dla uczniów	12
3. Sukcesy uczniów, najwyższe średnie.....	12
4. Dowóz uczniów	17
5. Pomoc materialna o charakterze socjalnym	19
VI. Remonty.....	20
VII. Wyniki egzaminów zewnętrznych w latach 2008-2011.....	21
1. Sprawdzian w klasie VI.....	21
2. Egzamin gimnazjalny.....	22
Spis tablic.....	24
Spis wykresów	25



Wstęp

Celem niniejszej publikacji jest przedstawienie informacji o stanie realizacji zadań oświatowych w Gminie Miejskiej Ciechocinek za rok szkolny 2010/2011. Ustawodawca w art. 5a ust. 4 ustawy z dnia 7 września 1991 r. *o systemie oświaty* (Dz. U. z 2004 r. Nr 256, poz. 2572 z późn. zm.) wskazał, iż obligatoryjnym elementem, który musi znaleźć się w tego typu publikacji, jest informacja o wynikach sprawdzianu na zakończenie szóstej klasy szkoły podstawowej oraz egzaminu gimnazjalnego. Powyższa informacja została uwzględniona w rozdziale VII. Przedkładana informacja przybliży ponadto dane dotyczące stanu organizacyjnego placówek, inwestycji i remontów, osiągnięć uczniów, kadry pedagogicznej i niepedagogicznej. Uzupełnienie stanowi szczegółowa informacja o bazie lokalowej.

Zadania oświatowe realizowane przez Gminę Miejską Ciechocinek zostały zdefiniowane w szczególności w trzech ustawach, tj.:

- ustawie z dnia 8 marca 1990 r. *o samorządzie gminnym* (Dz. U. z 2001 r. Nr 142, poz. 1591 z późn. zm.), w której znajduje się zapis, iż zadaniem gminy jest zaspokajanie zbiorowych potrzeb wspólnoty, m.in. w zakresie edukacji publicznej,
- ustawie z dnia 7 września 1991 r. *o systemie oświaty* (Dz. U. z 2004 r. Nr 256, poz. 2572 z późn. zm.), gdzie ustawodawca wskazał, iż zadaniem gminy jest m.in. zakładanie i prowadzenie przedszkoli, szkół podstawowych i gimnazjów; zapewnienie kształcenia, wychowania i opieki, w tym profilaktyki społecznej; a także wyposażenie szkoły lub placówki w pomoce dydaktyczne i sprzęt niezbędny do pełnej realizacji programów nauczania, programów wychowawczych, przeprowadzania sprawdzianów i egzaminów oraz wykonywania innych zadań statutowych.
- ustawie z dnia 26 stycznia 1982 r. – *Karta Nauczyciela* (Dz. U. Nr 97, poz. 674 z późn. zm.), gdzie wśród zadań gminy wymieniono m.in. poniższe zadania:
 - * stanowienie o wysokości niektórych składników wynagrodzenia nauczycieli,
 - * wspieranie nauczycieli w procesie dydaktyczno-wychowawczym.

Dane zawarte w niniejszej informacji zostały zaczerpnięte z dokumentacji Okręgowej Komisji Egzaminacyjnej w Gdańsku, Systemu Informacji Oświatowej oraz sprawozdań z wykonania budżetu Ciechocinka.

Zgromadzone dane posłużyły do opracowania wykresów oraz zestawień tabelarycznych.

**I. Metryczka**

Tabela nr 1. Metryczka Gminy Miejskiej Ciechocinek.

Gmina Miejska Ciechocinek	Dane z 2010 roku	Dane z 2011 roku
Liczba ludności Ciechocinka	10 631	10 623
Budżet Ciechocinka (wykonanie 2010, plan 2011)	37 912 189,72	49 310 655,00
Budżet w przeliczeniu na jednego mieszkańca	3 566,19	4 641,88
Dochody własne Ciechocinka bez subwencji oświatowej (wykonanie 2010, plan 2011)	24 946 082,80	23 962 739,00
Dochody własne Ciechocinka bez subwencji oświatowej w przeliczeniu na jednego mieszkańca	2 346,54	2 255,74
Otrzymana subwencja oświatowa	3 927 945,00	3 918 462,00
Subwencja oświatowa w przeliczeniu na jednego ucznia	4 642,96	5 010,82
Wydatki na oświatę i wychowanie w działach 801 i 854 (wykonanie 2010, plan 2011)	8 120 754,39	8 480 483,00
Wydatki na oświatę i wychowanie w działach 801 i 854 (wykonanie 2010, plan 2011) w przeliczeniu na jednego ucznia (razem z przedszkolami)	7 505,32	8 404,84
Liczba uczniów szkół prowadzonych przez Gminę Miejską Ciechocinek	846	782
Liczba wychowanków przedszkoli i uczniów szkół prowadzonych przez Gminę Miejską Ciechocinek	1082	1009

II. Baza lokalowa placówek oświatowych

W roku szkolnym 2010/2011 Gmina Miejska Ciechocinek była organem prowadzącym dla 4 placówek oświatowych. W stosunku do roku szkolnego 2009/2010 liczba placówek nie uległa zmianie.

Wyposażenie sal lekcyjnych jest zgodne z wymogami technicznymi i w pełni wystarczające. W miarę posiadanych środków finansowych sprzęt komputerowy jest sukcesywnie wymieniany. Placówki dysponują łącznie 69 zestawami komputerowymi przeznaczonymi do użytku dla uczniów.

Wszystkie placówki oświatowe wyposażone są w sprzęt niezbędny do prowadzenia zajęć, tj.: magnetofony, odtwarzacze DVD, magnetowidy, telewizory, projektory multimedialne, kserografy, grafoskopy, tablice interaktywne.



Tabela nr 2. Baza lokalowa w ciechocińskich placówkach oświatowych.

Placówka	Szkoła Podstawowa nr 1 im. Marszałka Józefa Piłsudskiego	Publiczne Gimnazjum im. Polskich Olimpijczyków	Przedszkole Samorządowe nr 1 „Bajka”	Przedszkole Samorządowe nr 2 im. Kubusia Puchatka
Baza dydaktyczna	<ul style="list-style-type: none">- 19 sal dydaktycznych- pracownia komputerowa- biblioteka- czytelnia- świetlica	<ul style="list-style-type: none">- 21 sal dydaktycznych- 2 pracownie komputerowe- 3 pracownie językowe- biblioteka- czytelnia- świetlica	<ul style="list-style-type: none">- 4 sale dydaktyczne- pracownia komputerowa- gabinet logopedyczny	<ul style="list-style-type: none">- 5 sal dydaktycznych- gabinet logopedyczny
Baza do wychowania fizycznego	<ul style="list-style-type: none">- sala gimnastyczna duża- sala gimnastyczna mała- salka do gimnastyki korekcyjnej- boisko „Orlik”	<ul style="list-style-type: none">- hala sportowa- sala gimnastyczna- 3 pomieszczenia do prowadzenia zajęć wych. fizycznego- teren sportowy, w tym:<ul style="list-style-type: none">* 5 boisk do siatkówki* 2 boiska do piłki plażowej,* 4 boiska do koszykówki,* 2 boiska do piłki ręcznej* skocznia	<ul style="list-style-type: none">- sala gimnastyczna- ogród wyposażony w sprzęt terenowy, tj. przepłotnie, miniskalki, trampolina duża, zjeżdżalnie, piaskownice, labirynty, pojazdy	<ul style="list-style-type: none">- pomieszczenie do ćwiczeń gimnastycznych- ogród wyposażony w sprzęt terenowy, tj. piaskownice, zjeżdżalnie, bujaki, samochody
Baza socjalna	<ul style="list-style-type: none">- kuchnia wraz z zapleczem kuchennym- stołówka- szatnie z szafkami- łazienki- magazyny	<ul style="list-style-type: none">- kuchnia wraz z zapleczem kuchennym- stołówka- szatnie z szafkami- łazienki- magazyny	<ul style="list-style-type: none">- kuchnia wraz z zapleczem kuchennym- jadalnia dla dzieci- pomieszczenie socjalne- magazyny- łazienki- szatnie	<ul style="list-style-type: none">- kuchnia wraz z zapleczem kuchennym- jadalnia dla dzieci- pomieszczenie socjalne- magazyny- łazienki- szatnie
Inne	<ul style="list-style-type: none">- gabinet dyrektora-gabinet wicedyrektora-sekretariat,- pokój nauczycielski- gabinet księgowej- gabinet pielęgniarki- 2 sale do zajęć korekcyjno-kompensacyjnych- izba tradycji	<ul style="list-style-type: none">- gabinet dyrektora-gabinet wicedyrektora-sekretariat,- pokój nauczycielski- gabinet księgowej- gabinet pedagoga- gabinet psychologa- gabinet profilaktyki zdrowotnej i pomocy przedmedycznej- Klub Gimnazjalisty- sklepik	<ul style="list-style-type: none">- gabinet dyrektora- gabinet księgowej- gabinet psychologa- sala konferencyjna- garaż służący do przechowywania sprzętu terenowego na okres zimowy- archiwum przedszkolne	<ul style="list-style-type: none">- gabinet dyrektora- gabinet księgowej- archiwum przedszkolne

Aby ułatwić i usprawnić zarządzanie placówkami, zakupiono licencje na korzystanie z wyspecjalizowanych programów komputerowych, tj. ProgMan, MOL, Prawo Oświatowe, Bezpieczna Szkoła, Office 2007, Program Opiekun Net.

Dodatkowo zakupiono programy komputerowe typu: Vulcan oraz Doskomp.

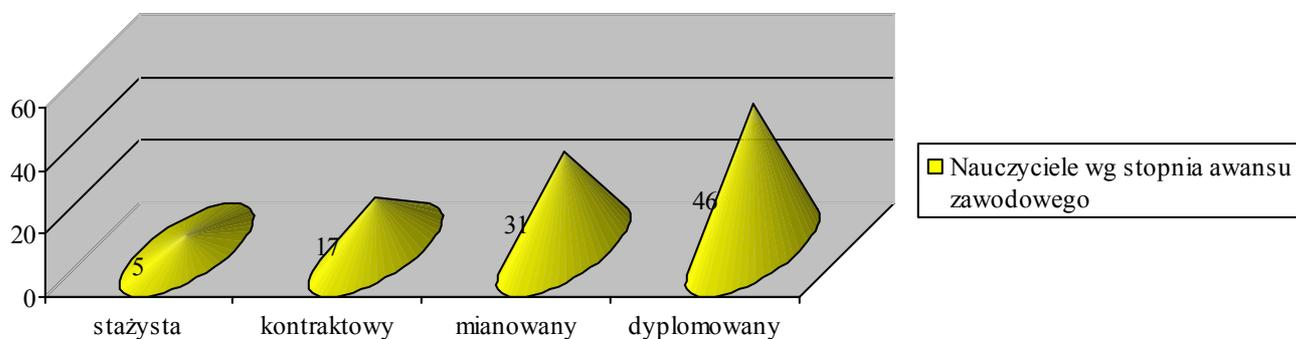
**III. Kadra i doskonalenie zawodowe****1. Nauczyciele według stopnia awansu zawodowego**

Stan zatrudnienia wynika z zatwierdzonej przez organ prowadzący organizacji roku. W ciechocińskich placówkach oświatowych w roku szkolnym 2010/2011 **99 nauczycieli** było zatrudnionych na **87,09 etatach**.

Tabela nr 3. Struktura zatrudnienia nauczycieli w poszczególnych placówkach 2010/2011.

PLACÓWKA	stażysta		kontraktowy		mianowany		dyplomowany	
	etaty	osoby	etaty	osoby	etaty	osoby	etaty	osoby
SZKOŁA PODSTAWOWA	0,20	1	7,40	9	6,77	8	22,00	22
GIMNAZJUM	3,00	3	3,00	4	8,22	10	17,06	18
PRZEDSZKOLE NR 1	0,24	1	2,24	3	6,89	8	1,48	2
PRZEDSZKOLE NR 2	0,00	0	1,00	1	3,59	5	4,00	4
RAZEM	3,44	5	13,64	17	25,47	31	44,54	46

Wykres nr 1. Liczba nauczycieli wg stopnia awansu zawodowego.





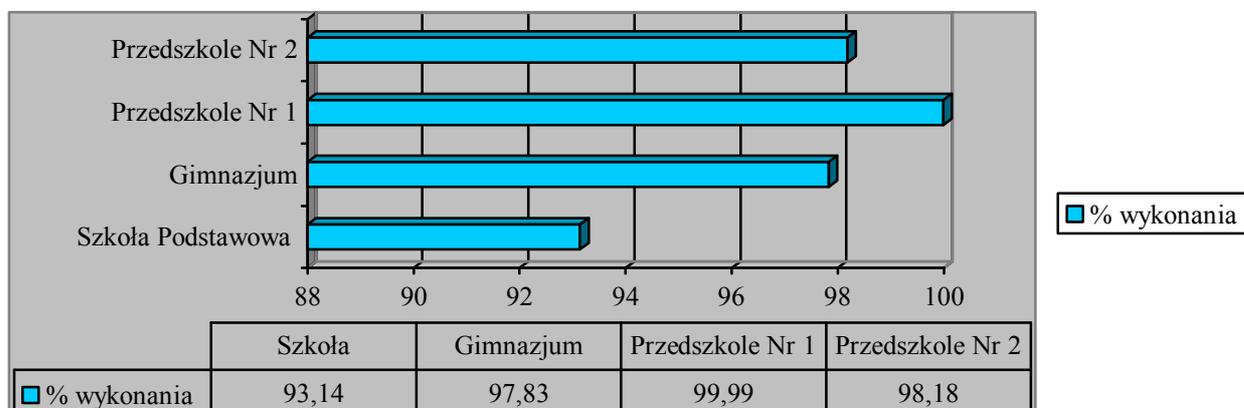
2. Doskonalenie i awans zawodowy nauczycieli

Zgodnie z treścią art. 70a ustawy z dnia 26 stycznia 1982 r. *Karta Nauczyciela* (Dz.U. z 2006 r. Nr 97, poz. 674 z późn. zm.) w budżecie organu prowadzącego szkoły wyodrębnia się środki na dofinansowanie doskonalenia zawodowego nauczycieli z uwzględnieniem doradztwa metodycznego w wysokości 1% planowanych rocznych środków przeznaczonych na wynagrodzenia osobowe nauczycieli.

W roku 2010 na kształcenie i doskonalenie zawodowe nauczycieli wydatkowano kwotę 22 927,69, co stanowi 96,27% wykonania budżetu.

Ponizej wskazano procent wykonania nakładów na kształcenie i doskonalenie nauczycieli w 2010 roku w każdej z czterech placówek oświatowych.

Wykres nr 2. Procent wykonania nakładów na kształcenie i doskonalenie nauczycieli w 2010 r.



W roku szkolnym 2010/2011 organ prowadzący przeprowadził 2 postępowania egzaminacyjne i nadał stopień awansu zawodowego nauczyciela mianowanego nauczycielom zatrudnionym w ciechocińskich placówkach oświatowych.

Ponadto w Publicznym Gimnazjum odbyły się 3 postępowania egzaminacyjne na stopień nauczyciela kontraktowego.

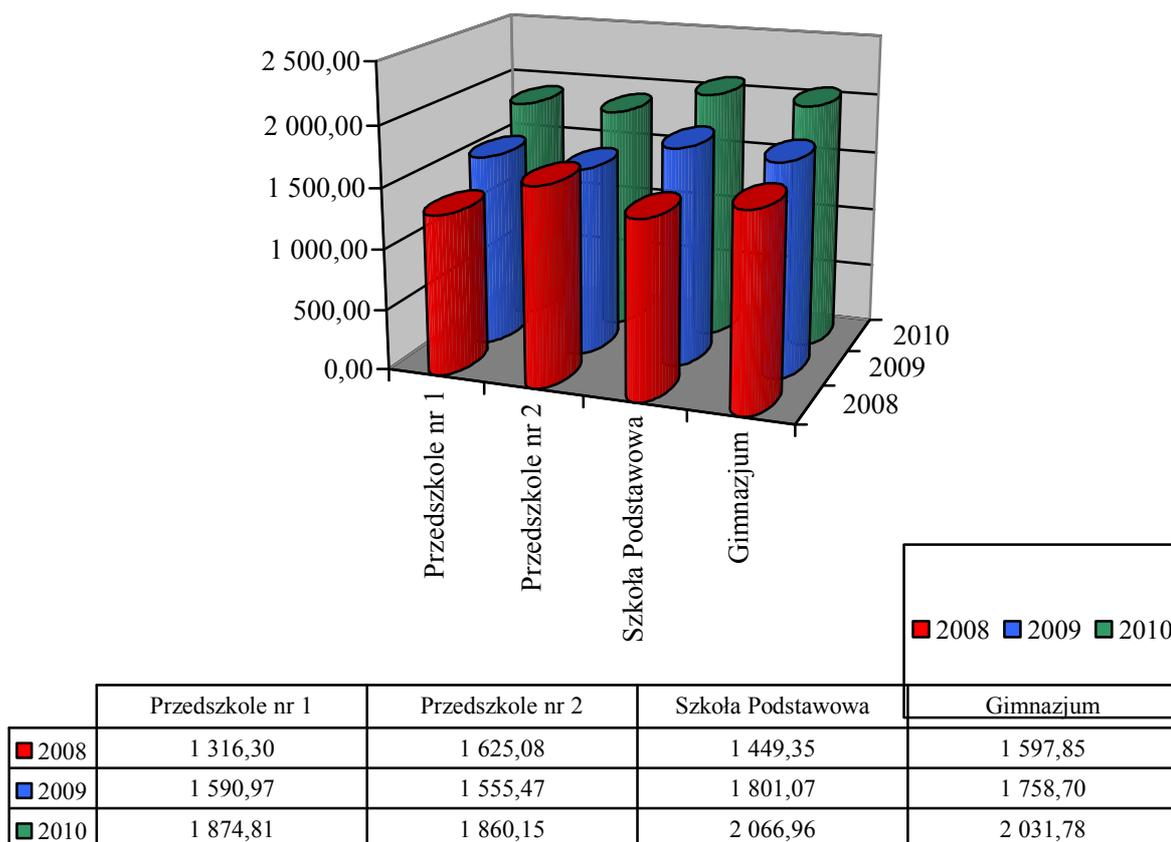


3. Pracownicy niepedagogiczni

W ciechocińskich placówkach w roku szkolnym 2010/2011 sprawami ekonomiczno – administracyjno – porządkowymi zajmowało się łącznie **42 pracowników**.

Wynagrodzenia dla pracowników administracji i obsługi wypłacane są na podstawie regulaminów wewnętrznych każdej jednostki, które zostały opracowane na podstawie uchwały Rady Miejskiej nr XXXV/326/06 z dnia 17 lutego 2006 r. w sprawie ustalenia najniższego wynagrodzenia zasadniczego pracowników w jednostkach organizacyjnych gminy oraz wartości punktu w celu określenia wynagrodzeń w tych jednostkach zmienionej uchwałami Nr XVIII/194/08 z dnia 3 listopada 2008 r. oraz Nr XIX/209/08 z dnia 29 grudnia 2008 r.

Wykres nr 3. Średnia płaca pracowników niepedagogicznych w placówkach oświatowych w latach 2008-2010.



Poziom zatrudnienia pracowników niepedagogicznych wynika ze specyfiki działalności placówek oświatowych, w tym z prowadzenia w przedszkolach i szkołach stołówek żywieniowych, utrzymania czystości i porządku w szkołach oraz wspomaganie opieki nad dziećmi w przedszkolach.



Tabela Nr 4. Zatrudnienie pracowników niepedagogicznych.

Placówka	Wyszczególnienie	Osoby	Etaty
Przedszkole nr 1	pracownicy ekonomiczno – admin.	2	1,5
	pracownicy kuchni i stołówki	2	2,0
	pozostali pracownicy obsługi	3	2,5
Przedszkole nr 2	pracownicy ekonomiczno – admin.	2	1,5
	pracownicy kuchni i stołówki	2	2,0
	pozostali pracownicy obsługi	5	4,5
Publiczne Gimnazjum	pracownicy ekonomiczno – admin.	2	2,25
	pracownicy kuchni i stołówki	2	1,5
	pozostali pracownicy obsługi	8	7,75
Szkoła Podstawowa nr 1	pracownicy ekonomiczno – admin.	3	2,25
	pracownicy kuchni i stołówki	3	3,0
	pozostali pracownicy obsługi	8	7,25
Ogółem	pracownicy ekonomiczno – admin.	9	7,5
	pracownicy kuchni i stołówki	9	8,5
	pozostali pracownicy obsługi	24	22,0

IV. Stan organizacji placówek oświatowych prowadzonych przez Gminę Miejską Ciechocinek

1. Przedszkola

Zgodnie z art. 5 ust. 5 ustawy z dnia 7 września 1991 r. o systemie oświaty (Dz. U. z 2004 r. Nr 256, poz.2572 z późn. zm.) zakładanie i prowadzenie publicznych przedszkoli należy do zadań własnych gminy. W związku z powyższym środki na finansowanie ich działalności pochodzą w całości z budżetu Gminy.



Tabela nr 5. Średnia liczba dzieci z podziałem na wiek w latach 2009/2010, 2010/2011.

Placówka	Przedszkole nr 1 i nr 2	
		3 latki
2009/2010	4 latki	25
	5 latki	25,5
	6 latki	23,5
	3 latki	25
2010/2011	4 latki	23
	5 latki	25
	6 latki	28

W dwóch przedszkolach prowadzonych przez Gminę Miejską Ciechocinek w okresie sprawozdawczym liczba oddziałów w stosunku do poprzedniego roku szkolnego pozostała bez zmian. Średnia liczba dzieci na oddział rokrocznie pozostaje bez zmian.

W dniu 30 maja 2011 r. przyjęta została Uchwała Rady Miejskiej Ciechocinka Nr IX/69/11 w sprawie ustalenia stawki za usługi świadczone przez przedszkola samorządowe, dla których organem prowadzącym jest Gmina Ciechocinek. W uchwale przyjęto stawkę za godzinę świadczeń ponad podstawę programową w wysokości 1,73 zł. Powyższa kwota obowiązuje od 1 września 2011 r. Opłata miesięczna obliczana jest na podstawie iloczynu: stawki godzinowej, deklarowanej przez rodziców liczby godzin pobytu dziecka w przedszkolu ponad czas realizacji podstawy programowej oraz liczby dni roboczych w danym miesiącu.

2. Szkoła Podstawowa, Gimnazjum

Tabela nr 6. Liczba uczniów i oddziałów w latach 2009/2010, 2010/2011.

PLACÓWKA	ROK SZKOLNY 2009/2010		ROK SZKOLNY 2010/2011	
	Liczba uczniów	Liczba oddziałów	Liczba uczniów	Liczba oddziałów
Szkoła podstawowa	540	25	509	24
Oddział/y „0” w Szkole Podstawowej	38	2	25	1
Gimnazjum	306	12	273	11
Razem	884	39	807	36



Liczba uczniów w oddziale klasowym jest najważniejszym wyznacznikiem kosztów nauczania. Wiąże się to z warunkami pracy nauczycieli, a także bliskością w kontaktach uczniów z nauczycielami.

Z przedstawionej powyżej tabeli wynika, iż we wszystkich placówkach uległa zmniejszeniu liczba uczniów, co spowodowało zmniejszenie liczby oddziałów.

V. Kształcenie i wyrównywanie szans edukacyjnych

1. Zajęcia pozalekcyjne dla uczniów

Zajęcia pozalekcyjne realizowane w Szkole Podstawowej oraz Gimnazjum pobudzają w uczniach aktywność ukierunkowaną na rozwój osobisty i podnoszenie poziomu kształcenia. Oferta placówek oznacza dla uczniów możliwość rozszerzenia wiedzy, rozwinięcia zdolności i doskonalenia umiejętności, a także wykształcenie umiejętności stosowania wiedzy w praktyce.

Tabela nr 7. Liczba uczniów uczestniczących w zajęciach pozalekcyjnych w roku 2010/2011.

Placówka	Rodzaj zajęć						Suma
	Informatyczne	Przedmiotowe	Artystyczne	Sportowe	Turystyczno - krajoznawcze	Inne	
Publiczne Gimnazjum	0	252	42	64	7	9	374
Szkoła Podstawowa nr 1	27	42	65	80	16	0	230



2. Zajęcia specjalistyczne dla uczniów

Uczniem ze specjalnymi potrzebami edukacyjnymi jest uczeń, który posiada orzeczenie o potrzebie kształcenia specjalnego, jak również opinię poradni psychologiczno - pedagogicznej o trudnościach w realizacji podstawy programowej.

Tworzenie prawidłowych warunków edukacyjnych w placówkach umożliwia takim uczniom sprostanie wymaganiom określonym w podstawie programowej.

Tabela nr 8. Liczba uczniów uczestniczących w zajęciach specjalistycznych w roku 2010/2011.

Placówka	Rodzaj zajęć						Suma
	Rewalidacyjne	Dydaktyczno - wyrównawcze	Korekcyjno - kompensacyjne	Logopedyczne	Inne o charakterze terapeutycznym	Psychoedukacyjne	
Przedszkole nr 1	1	0	36	38	11	11	97
Przedszkole nr 2	0	0	0	21	0	0	21
Publiczne Gimnazjum	1	0	7	0	6	3	17
Szkoła Podstawowa nr 1	2	58	34	40	0	0	134

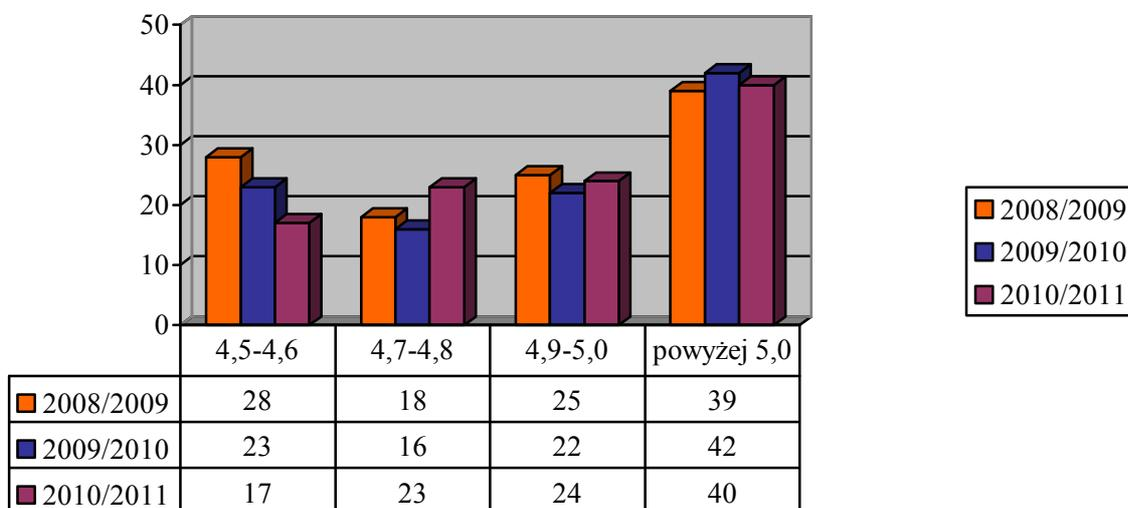
3. Sukcesy uczniów, najwyższe średnie

Tabela nr 9. Najwyższe średnie uczniów w roku szkolnym 2010/2011.

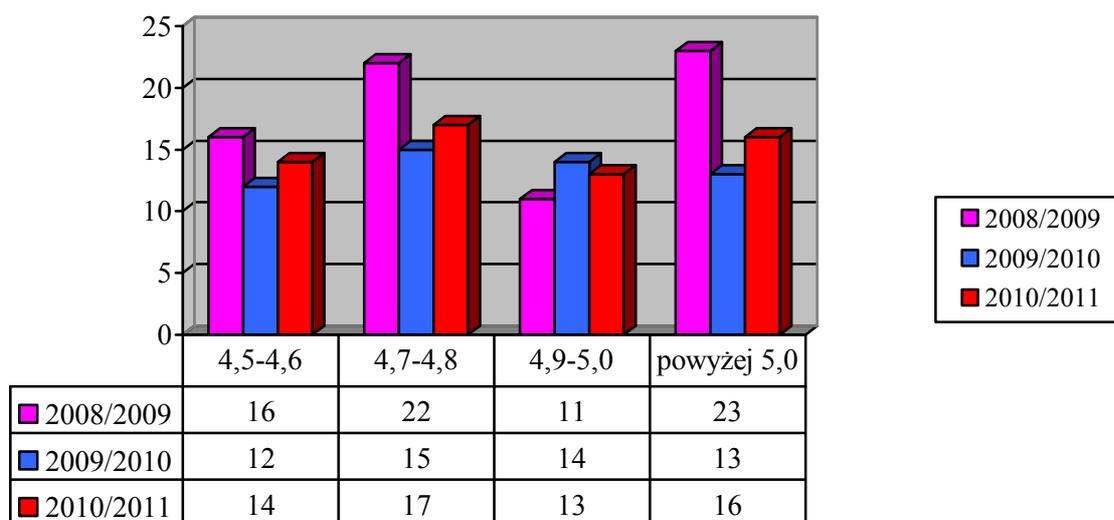
Placówka	Wysokość średniej	Liczba uczniów
Szkoła Podstawowa	4,5 – 4,6	17
	4,7 – 4,8	23
	4,9 – 5,0	24
	powyżej 5,0	40
Publiczne Gimnazjum	4,5 – 4,6	14
	4,7 – 4,8	17
	4,9 – 5,0	13
	powyżej 5,0	16



Wykres nr 4. Najwyższe średnie w Szkole Podstawowej nr 1 w latach 2008-2011.



Wykres nr 5. Najwyższe średnie w Publicznym Gimnazjum w latach 2008-2011.



Znaczna część uczniów Szkoły Podstawowej i Gimnazjum osiąga rokrocznie wysokie średnie. W roku szkolnym 2010/2011 20,43% uczniów klas IV-VI szkoły podstawowej osiągnęło średnie powyżej 4,5. W przypadku gimnazjum liczba uczniów ze średnią powyżej 4,5 wynosi 21,98%.

Istotnym elementem w pracy dydaktyczno-wychowawczej szkół jest sport dzieci i młodzieży. Jak co roku uczniowie szkoły podstawowej oraz gimnazjum uzyskiwali znaczące osiągnięcia w rywalizacji sportowej. Ponadto ciechocińscy uczniowie i młodzież biorą udział w licznych konkursach przedmiotowych.



Tabela nr 10. Ważniejsze osiągnięcia uczniów.

Placówka	Nazwa	Zasięg	Miejsce
Szkoła Podstawowa nr 1	Konkurs Historyczno – Literacki poświęcony Marszałkowi J. Piłsudskiemu	ogólnopolski	Grand Prix
	Konkurs DER, DIE, DAS KENNER:	wojewódzki	I
	IV Konkurs Poezji i Piosenki Patriotycznej w Ciechocinku	powiatowy	I, II, wyróżnienie
	XII Festiwal Piosenki Angielskiej w Zbrachlinie	wojewódzki	I
	XX Konkurs Plastyczny „Gdybym był malarzem”.	wojewódzki	I, wyróżnienie
	XI Konkurs Plastyczny „Wieś kujawska wczoraj i dziś”	powiatowy	I, II, III, wyróżnienie
	IV Konkurs Plastyczny Bajek i Legend	ogólnopolski	II, III
	Konkurs z języka angielskiego – Oxford Plus	ogólnopolski	I, II
	VI Konkurs Bajek i Legend w Wołuszewie	powiatowy	II
	IV Przegląd Plastyczny Dzieci i Młodzieży	powiatowy	II, wyróżnienie
	XXI Konkurs Plastyczny	wojewódzki	I, III, wyróżnienie
	IV Konkurs Pieśni i Recytacji Poezji Patriotycznej	powiatowy	wyróżnienie
	XV Festiwal Piosenki Harcerskiej i Turystycznej „Wesoła Nutka”	wojewódzki	III, wyróżnienie
	Konkurs Piosenki Ludowej w Raciążku	powiatowy	wyróżnienie
	Konkurs Pieśni Patriotycznej we Włocławku	międzyszkolny	I, III
	VI Konkurs Plastyczny „Przestrzenie Przyrody- Bioróżnorodność lasu”	wojewódzki	wyróżnienie
	VI Konkurs Plastyczny „Bezpieczny Pierwszak”	międzyszkolny	wyróżnienie
Konkurs Plastyczny „Moja ulubiona bajka, baśń”	rejonowy	I, III	



Publiczne Gimnazjum	piłka siatkowa chłopców w ramach Powiatowej Gimnazjady	powiatowy	I
	piłka siatkowa dziewcząt w ramach Powiatowej Gimnazjady	powiatowy	I
	VII Mikołajkowy Turniej Siatkarski o Puchar Dyrektora Publicznego Gimnazjum w Zakrzewie (dziewczęta i chłopcy)	powiatowy	I
	Turniej Piłki Nożnej w ramach Powiatowej Gimnazjady	powiatowy	I
	Piłka siatkowa dziewcząt	wojewódzki	I
	ćwierćfinały gimnazjady w piłce nożnej	wojewódzki	I
	XIII Turniej Piłkarski Coca-Cola Cup (kategoria –drużyny piłkarskie)	ogólnopolski	I
	ćwierćfinały w piłce siatkowej	wojewódzki	II
	półfinał w piłce siatkowej dziewcząt w ramach wojewódzkiej Gimnazjady	wojewódzki	III
	IV Konkurs Piosenki i Recytacji Poezji Patriotycznej	powiatowy	III, wyróżnienie
	Konkurs na projekt kartki okolicznościowej „Halo Kartki.pl”	ogólnopolski	wyróżnienie
XX Konkursie Plastycznym - „Gdybym był malarzem...”	wojewódzki	III	

Szczególne sukcesy osiągnęło 2 uczniów, tj.:**- Dominika Dobrosielska z Publicznego Gimnazjum, która otrzymała:**

- * Nagrodę Kujawsko-Pomorskiego Kuratora Oświaty w XV Wojewódzkim Konkursie Piosenki „Ja po prostu mam talent”,
- * Nagrodę Starosty Aleksandrowskiego za osiągnięcia w dziedzinie twórczości artystycznej,
- * Nagrodę Burmistrza Chełmży w X Festiwalu Piosenki Dziecięcej i Młodzieżowej w



Bydgoszczy,

- * Nagrodę Burmistrza Miasta Chełmży za I miejsce w XV Przeglądzie Piosenki – Świecie Nasz.

Pozostałe sukcesy:

- * II miejsce w Wojewódzkim Konkursie Piosenki i Pieśni Patriotycznej – Czerwone Maki,
- * III miejsce w konkursie – Teksty Jacka Cygana i nie tylko, Rozśpiewane Dzieciaki – Wąbrzeźno,
- * Wyróżnienie w XVI Festiwalu Piosenki Polskiej – Śpiewaj z nami Stokrotka 2010,
- * Wyróżnienie w Ogólnopolskim XXVI Festiwalu Piosenki Dziecięcej – Mikrofon dla najmłodszych- Izbica 2010,
- * Wyróżnienie w VI Konkursie Piosenek Maryli Rodowicz we Włocławku.

Udział w:

- * Gali Finałowej III Ogólnopolskiego Konkursu Artystycznego – Młode Talenty 2010,
- * finale Ogólnopolskiego Festiwalu Dzieci i Młodzieży – Tęczowe Piosenki Jana Wojdaka w Krakowie,
- * Międzynarodowym Dziecięcym Festiwalu Piosenki i Tańca Konin 2011,
- * Finale IV Ogólnopolskiego Festiwalu Piosenki Miłosnej (Chełmno),
- * IV Ogólnopolskim Festiwalu Artystycznym Młode Talenty 2011 pod patronatem Prezydenta Rzeczypospolitej Polskiej,
- * Ogólnopolskich Warsztatach Piosenkarskich prowadzonych m.in. przez panią Elżbietę Zapendowską,
- * eliminacjach 16 konkursu piosenki „Wygraj sukces”,
- * II Festiwalu Poezji Śpiewanej i Piosenki Aktorskiej FORMA 2011.

- Piotr Pietrzak ze Szkoły Podstawowej nr 1, który był laureatem:

- * Wojewódzkiego Konkursu z Przyrody,
- * Ogólnopolskiego Konkursu Historycznego „Olimpus”,
- * Ogólnopolskiego Konkursu Przyrodniczego „Olimpus”,
- * III stopnia z wyróżnieniem Ogólnopolskiego Konkursu Języka Angielskiego.

Pozostałe sukcesy:

- * I miejsce w V Powiatowym Festiwalu Kolęd i Pastorałek,
- * II miejsce w II Powiatowym Konkursie Piosenki i Poezji Patriotycznej,



- * III miejsce w etapie wojewódzkim Konkursu na Najładniejszą Szopkę Bożonarodzeniową,
- * Wyróżnienie w Konkursie Matematycznym "Liga zadaniowa",
- * Wyróżnienie w VI Ogólnopolskich Spotkaniach z Muzyką Filmową i Musicalową,
- * Wyróżnienie w Międzynarodowym Konkursie Matematycznym „Kangur”.

Na szczególną uwagę zasługuje zdobycie tytułu laureata dwójki szóstoklasistów - Piotra Pietrzaka oraz Marty Adameczyk w Wojewódzkim Konkursie Przedmiotowym z przyrody zorganizowanym przez Kuratora Oświaty w Bydgoszczy.

Zgodnie z § 39 rozporządzenia Ministra Edukacji Narodowej z dnia 30 kwietnia 2007 r. w sprawie warunków i sposobu oceniania, klasyfikowania i promowania uczniów i słuchaczy oraz przeprowadzania sprawdzianów i egzaminów w szkołach publicznych (Dz. U. z 2007 r. Nr 83, poz. 562 z późn. zm.), laureaci konkursów przedmiotowych są zwolnieni ze sprawdzianu zewnętrznego, a przy tym uzyskują z tego sprawdzianu najwyższy wynik. Należy również wskazać, iż tak wysokie dokonania dwójki ciechocińskich szóstoklasistów były jedynymi w całym powiecie aleksandrowskim.

4. Dowóz uczniów

Dowóz odbywa się zgodnie z art. 14 oraz 17 ustawy z dnia 7 września 1991 r. o systemie oświaty. Powyższe zapisy wskazują, iż obowiązkiem gminy jest zapewnienie bezpłatnego transportu i opieki w czasie przewozu lub zwrot kosztów przejazdu środkami komunikacji publicznej w przypadku, gdy droga do szkoły przekracza:

- 3 km – w przypadku uczniów I-IV szkół podstawowych,
- 4 km – w przypadku uczniów klas V-VI szkół podstawowych oraz uczniów gimnazjów.

Idąc w ślad wyżej wskazanej ustawy, Gmina Ciechocinek zapewnia również bezpłatny transport i bezpłatną opiekę w czasie przewozu dla dzieci niepełnosprawnych.

Spośród 38 dzieci dowożonych do placówek oświatowych w roku szkolnym 2010/2011, 26 dzieci to osoby niepełnosprawne. Powyższa liczba stanowi 68,42% ogółu dowożonych dzieci. Od 2010 roku w busie prowadzony jest dziennik obecności uczniów, w którym opiekunowie systematycznie dokonują wpisów przejazdu, bądź absencji uczniów. Dyrektorzy placówek, do



których uczęszczają uczniowie, mają prawo zapoznania się z frekwencją dowożonych uczniów w celu porównania z obecnościami podczas zajęć.

Czynności związane z organizowaniem dowozu dzieci do placówek oświatowych od 01.01.2009 roku są wykonywane przez pracowników Urzędu Miejskiego. Dzieci z terenu Gminy są dowożone do niżej wskazanych placówek:

- Szkoła Podstawowa nr 1 w Ciechocinku,
- Publiczne Gimnazjum w Ciechocinku,
- Szkoły Specjalne w Aleksandrowie Kujawskim,
- Zespół Szkół Specjalnych w Toruniu,
- Szkoła w Owińskach pod Poznaniem,
- Środowiskowy Dom Samopomocy w Aleksandrowie Kujawskim.

Do dowożenia uczniów są przeznaczone trzy samochody VW bus. Do obsługi tych samochodów jest zatrudnionych trzech kierowców. W ramach sprawowania opieki nad dowożonymi dziećmi Gmina zatrudnia dwóch opiekunów.

Tabela nr 11. Liczba uczniów dojeżdżających do placówek oświatowych.

Placówka / rok szkolny	2010/2011
Szkoła Podstawowa nr 1 w Ciechocinku	11
Publiczne Gimnazjum w Ciechocinku	1
Szkoła Specjalna w Aleksandrowie Kujawskim	20
Szkoły Specjalne w Toruniu	5
Szkoła w Owińskach pod Poznaniem	1
R A Z E M	38



5. Pomoc materialna o charakterze socjalnym

W Gminie Miejskiej Ciechocinek organem właściwym do prowadzenia postępowań w sprawach z zakresu pomocy materialnej o charakterze socjalnym dla uczniów do końca roku szkolnego 2010/2011 był Burmistrz Ciechocinka.

W świetle przepisów rozdziału 8 ustawy o systemie oświaty pomoc materialna jest skierowana do uczniów z najbiedniejszych rodzin. Ma na celu wyrównywanie szans edukacyjnych i umożliwienie im lepszego startu w dorosłe życie. Celem tych działań jest także zapobieganie segregacji uczniów ze względu na sytuację materialną oraz stworzenie im możliwości równego uczestnictwa w życiu społeczności szkolnej.

Tabela nr 12. Liczba uczniów otrzymujących pomoc materialną.

Rodzaj pomocy materialnej / rok szkolny	2010/2011
Stypendium – uczniowie szkół podstawowych	47
Stypendium – uczniowie gimnazjów	29
Stypendium – uczniowie technikum	5
Stypendium – uczniowie szkół zawodowych	10
Stypendium – uczniowie szkół licealnych	6
Stypendium – słuchacze kolegiów	1
Zasilek – uczniowie szkół podstawowych	3
Zasilek – uczniowie gimnazjów	0
R A Z E M	101



Na realizację zadania w 2010 roku, z dotacji przekazanej przez Wojewodę Kujawsko – Pomorskiego przeznaczono kwotę w wysokości 91.891,50 zł oraz środki własne w kwocie 22.972,88 zł. Łącznie wydatkowano kwotę 114.864,38 zł, tj. 70,90% planu.

Kwota 37.709,50 zł została zwrócona do dysponenta pomocy jako niewykorzystana dotacja. Powodem niewykorzystania środków jest niezmiennosc kryterium dochodowego. Tak niskie kryterium powoduje, iż rokrocznie zmniejsza się liczba osób uprawnionych do świadczenia.

VI. Remonty

W celu poprawy stanu technicznego bazy oświatowej, w latach 2010-2011 w placówkach dokonano niezbędnych remontów. Prace remontowe odbywały się przede wszystkim w okresie wakacji.

Tabela nr 13. Remonty szkolne.

Placówka	Rok	Zadanie	Koszt ogółem	Termin zakończenia robót
Przedszkole nr 1	2010	remont głównej klatki schodowej	7 008,81	23.08.2010 r.
	2011	malowanie kuchni i magazynów żywnościowych	2 189,14	18.08.2011 r.
		wykończenie stopni schodowych płytkami gresowymi	1 400,00	26.08.2011 r.
Przedszkole nr 2	2010	remont łazienki przy sali nr 1	21 307,31	13.08.2010 r.
	2011	remont podłóg w salach nr 1, 2, 4 i 5	9 999,30	13.08.2011 r.
		remont szatni	18 068,28	20.08.2011 r.
Szkoła Podstawowa nr 1	2010	przebudowa pomieszczeń szatni wraz z jej powiększeniem o istniejące pomieszczenia	140 763,35	30.08.2010 r.
		dostawa i montaż 528 szafek szatniowych	65 570,00	20.08.2010 r.
	2011	remont sali lekcyjnej nr 15	21 979,20	14.10.2011 r.
		remont sal lekcyjnych nr 17 i 21	39 000,00	29.08.2011 r.



Publiczne Gimnazjum	2010	wymiana odcinka kanalizacji	18 195,91	30.09.2010 r.
		wymiana posadzek II piętra i okładzin schodów oraz gruntowny remont kondygnacji dolnej	79 505,28	10.08.2010 r.
		remont kuchni	38 722,65	25.08.2010 r.
	2011	termoizolacja stropodachu	41 899,99	23.11.2011 r.
		remont szatni	44 976,20	05.08.2011 r.
		zakup 270 szafek uczniowskich	34 925,85	15.08.2011 r.
		modernizacja istniejącej wentylacji wraz z montażem nowego systemu w sali gimnastycznej	19 680,00	19.12.2011 r.
		wymiana części okien i zamurowanie pozostałych wraz z montażem rolet zewnętrznych w sali gimnastycznej	28 000,00	21.12.2011 r.

VII. Wyniki egzaminów zewnętrznych w latach 2008-2011

1. Sprawdzian w klasie VI

Sposób organizowania sprawdzianu dla uczniów klas VI został zawarty w Rozporządzeniu Ministra Edukacji Narodowej z dnia 30.04.2007 r. w sprawie warunków i sposobu oceniania, klasyfikowania i promowania uczniów i słuchaczy oraz przeprowadzania sprawdzianów i egzaminów w szkołach publicznych (Dz. U. Nr 83, poz. 562 z późn. zm.).

Szczegółowe wyniki sprawdzianu w szóstej klasie szkoły podstawowej osiągnięte w latach 2008 - 2011 przez ciechocińskich uczniów prezentuje tabela nr 14.



Tabela Nr 14. Wyniki sprawdzianu na zakończenie nauki w szkole podstawowej w latach 2008-2011 (w punktach).

Rok	Miasto Ciechocinek	powiat aleksandrowski	województwo kujawsko - pomorskie
	2008	27,60	25,30
2009	23,70	21,90	21,60
2010	23,80	23,20	23,50
2011	25,50	23,80	24,90

Wyniki sprawdzianu kompetencji uczniów klas VI kończących naukę w Szkole Podstawowej nr 1 są wyższe od wyniku powiatu aleksandrowskiego oraz województwa kujawsko - pomorskiego. Jest to tendencja utrzymująca się od kilku lat.

2. Egzamin gimnazjalny

Szczegółowe wyniki egzaminu gimnazjalnego osiągnięte w latach 2008 - 2011 przez ciechocińskich gimnazjalistów prezentuje tabela nr 15.

Tabela Nr 15. Wyniki egzaminu gimnazjalnego w latach 2008-2011 (w punktach)

Rok	Miasto Ciechocinek		Powiat aleksandrowski		Województwo kujawsko-pomorskie	
	H	MP	H	MP	H	MP
2008	32,88	27,52	31,75	26,07	29,56	26,05
2009	31,80	25,55	32,06	25,39	31,01	25,15
2010	29,77	23,85	29,59	23,13	29,29	23,33
2011	28,94	24,39	26,42	23,60	24,26	22,65

H – część humanistyczna

MP – część matematyczno – przyrodnicza



W latach 2008 , 2010 oraz 2011 średni wynik zewnętrznego egzaminu gimnazjalnego z części humanistycznej oraz matematyczno – przyrodniczej był wyższy od średniego wyniku powiatu aleksandrowskiego oraz województwa kujawsko - pomorskiego.

W 2009 roku średni wynik zewnętrznego egzaminu gimnazjalnego z części matematyczno – przyrodniczej był wyższy od średniego wyniku powiatu aleksandrowskiego oraz województwa kujawsko - pomorskiego. Jeśli chodzi zaś o część humanistyczną, to średni wynik był niższy od średniego wyniku powiatu aleksandrowskiego, lecz nadal wyższy od średniego wyniku województwa kujawsko - pomorskiego.

Reasumując należy podkreślić, iż średnie wyniki z zewnętrznych egzaminów gimnazjalnych z części matematyczno – przyrodniczej na przestrzeni ostatnich czterech lat są wyższe od średnich wyników w powiecie aleksandrowskim oraz województwie kujawsko – pomorskim.

Burmistrz Ciechocinka

mgr inż. Leszek Dzierżewicz

Opracowała:

Paulina Starzyńska

Podinspektor ds. oświaty i wychowania



Spis tablic

Tabela nr 1. Metryczka Gminy Miejskiej Ciechocinek.....	4
Tabela nr 2. Baza lokalowa w ciechocińskich placówkach oświatowych.....	5
Tabela nr 3. Struktura zatrudnienia nauczycieli w poszczególnych placówkach 2010/2011.	6
Tabela Nr 4. Zatrudnienie pracowników niepedagogicznych.	9
Tabela nr 5. Średnia liczba dzieci z podziałem na wiek w latach 2009/2010, 2010/2011.	10
Tabela nr 6. Liczba uczniów i oddziałów w latach 2009/2010, 2010/2011.	10
Tabela nr 7. Liczba uczniów uczestniczących w zajęciach pozalekcyjnych w roku 2010/2011.	11
Tabela nr 8. Liczba uczniów uczestniczących w zajęciach specjalistycznych w roku 2010/2011.	12
Tabela nr 9. Najwyższe średnie uczniów w roku szkolnym 2010/2011.	12
Tabela nr 10. Ważniejsze osiągnięcia uczniów.	14
Tabela nr 11. Liczba uczniów dojeżdżających do placówek oświatowych.....	18
Tabela nr 12. Liczba uczniów otrzymujących pomoc materialną.....	19
Tabela nr 13. Remonty szkolne.....	20
Tabela Nr 14. Wyniki egzaminu na zakończenie nauki w szkole podstawowej w latach 2008-2011(w punktach).....	22
Tabela Nr 15. Wyniki egzaminu gimnazjalnego w latach 2008-2011 (w punktach).....	22



Spis wykresów

Wykres nr 1. Liczba nauczycieli wg stopnia awansu zawodowego.....	6
Wykres nr 2. Procent wykonania nakładów na doksztalcanie i doskonalenie nauczycieli w 2010 r.....	7
Wykres nr 3 .Średnia płaca pracowników niepedagogicznych w placówkach oświatowych w latach 2008-2010.....	8
Wykres nr 4. Najwyższe średnie w Szkole Podstawowej nr 1 w latach 2008-2011.....	13
Wykres nr 5. Najwyższe średnie w Publicznym Gimnazjum w latach 2008-2011.....	13